

version-11-08 serveur-11-08 administrateur

Créer et gérer un disque usb externe de sauvegarde

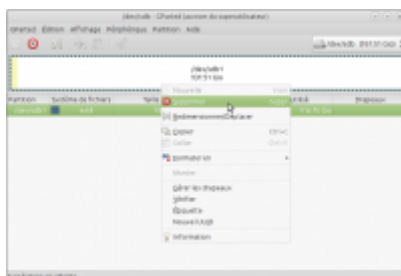
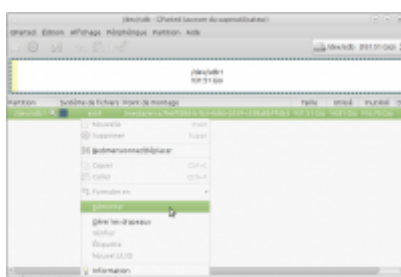
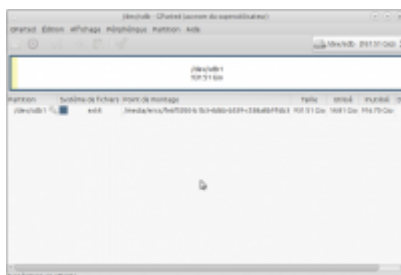
Chaque nuit le serveur duplique son disque dur principal vers le secondaire. Il peut également lancer une sauvegarde externe sur un disque usb à la seule condition que ce disque externe ait une partition linux (ext3 ou ext4) avec le label "abuleduprobakup".

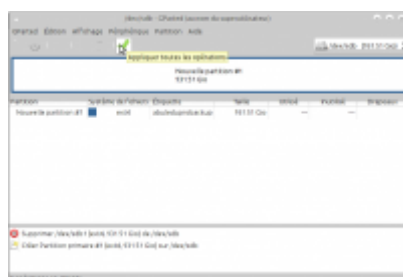
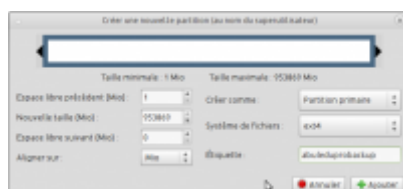
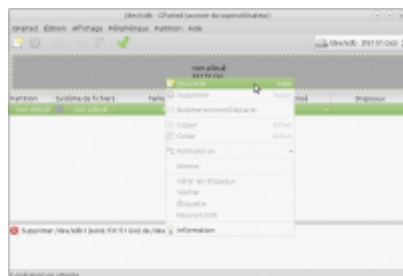
Vous pouvez lancer manuellement la sauvegarde externe à l'aide de la commande suivante

```
horizon-external-backup.sh
```

Détails sur la création du disque de backup

- Connectez le disque USB sur un ordinateur "linux" classique
- Lancez le logiciel de partitionnement, par exemple gparted (Système / Administration / gparted)
- Suivez les étapes ci-dessous





From:
<https://docs.abuledu.org/> - La documentation d'AbulÉdu

Permanent link:
https://docs.abuledu.org/11.08/administrateur/ajout_disque_usb_backup?rev=1476739863

Last update: 2016/10/17 23:31

